SIVOS
Des
Communes de
FORGES et
LA GRANDE PAROISSE

Le portail famille

SE CONNECTER AU PORTAIL FAMILLE 2

ONGLET ACCUEIL 3

ONGLET MON COMPTE 4

ONGLET MES ENFANTS 5

ONGLET RELEVE DE COMPTE 6

ONGLET BOITE DE RECEPTION 6

ONGLET LISTE DES DEMANDES 7

DECONNEXION 7

SE CONNECTER AU PORTAIL FAMILLE

L'identifiant et le mot de passe vous ont étaient fournis par courrier. Si vous ne les possédez pas, veuillez contacter **Mme Bongibault Cécile par mail sur maison.enfant.lgp@orange.fr**

Il est possible que l'on vous demande lors de votre première connexion de modifier votre mot de passe, en effet celui-ci doit répondre aux critères suivants :

- 8 caractères minimum
- Au moins 1 majuscule
- Au moins 1 minuscule
- Au moins 1 caractère numérique

ONGLET ACCUEIL

Lorsque vous êtes connecté(e), la page d'accueil apparaît :

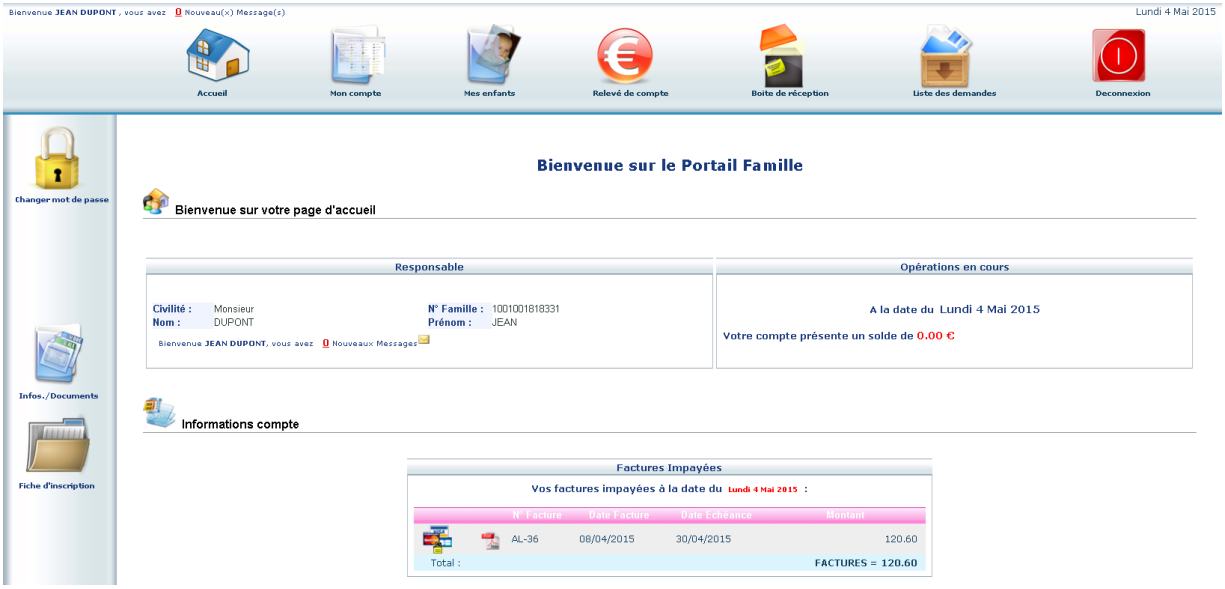

Si vous souhaitez changer de mot de passe pour pouvez passer par l'icône de cadenas à gauche.

Votre collectivité a la possibilité d'indiquer un message. Dans notre exemple le message est « Bienvenue sur le Portail Famille ».

Votre collectivité peut également vous faire parvenir un message complémentaire, ou un lien vers une page internet depuis le lien « Infos. /Documents » à gauche de votre écran.
Sur la page qui s'ouvre, vous trouverez un bouton « Formulaires » où seront éventuellement disponibles des documents à télécharger.

Opérations en cours

A la date du Lundi 4 Mai 2015

solde de 0.00 €

Le solde de votre compte apparait dans ce cadre.

Dans le cadre « Factures Impayées », un clic sur l'icône PDF vous permettra de consulter votre facture et de l'imprimer si nécessaire.

ONGLET MON COMPTE

L'onglet « Mon compte » permet la visualisation des informations relatives à votre famille :

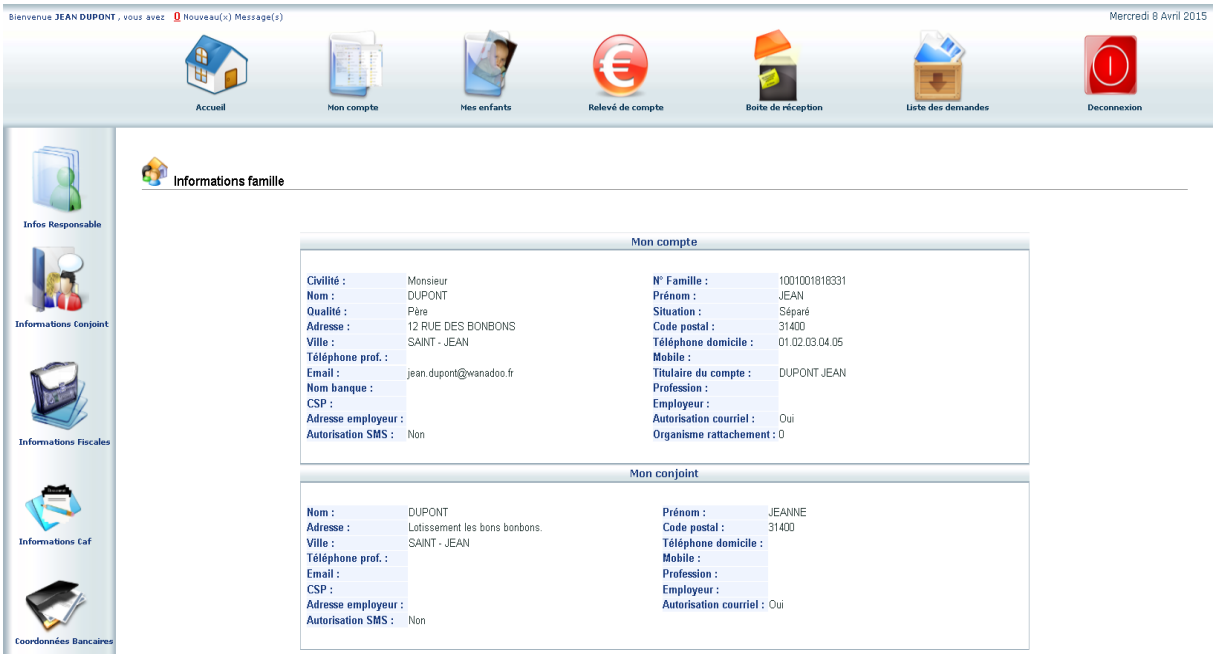

En cliquant sur les icones à gauche de l'écran, vous pouvez effectuer une demande de modification de votre Fiche Famille (changement d'adresse, numéro de téléphone, régime allocataire, demande de mise en prélèvement automatique…)

Penser à **Enregistrer** pour que la demande soit transmise à la collectivité. Cette dernière traitera ensuite votre demande et pourra l'accepter, ou la refuser.

ONGLET MES ENFANTS

Cet onglet permet :

a) D'ajouter un enfant qui sera prochainement inscrit en crèche/ scolarisé en école/ inscrit en centre de loisirs. La collectivité ou le centre pourra alors vous contacter afin de remplir les fiches d'inscriptions.

b) De demander une modification d'informations, liste des personnes autorisées à venir chercher l'enfant, port de lunette, données sanitaires… Vous devez pour cela cliquer sur le prénom d'un enfant puis sur l'un des menus à gauche de l'écran.

c) Visualiser le planning de l'enfant. La navigation de mois en mois s'effectue en cliquant sur la flèche entourée en rouge :

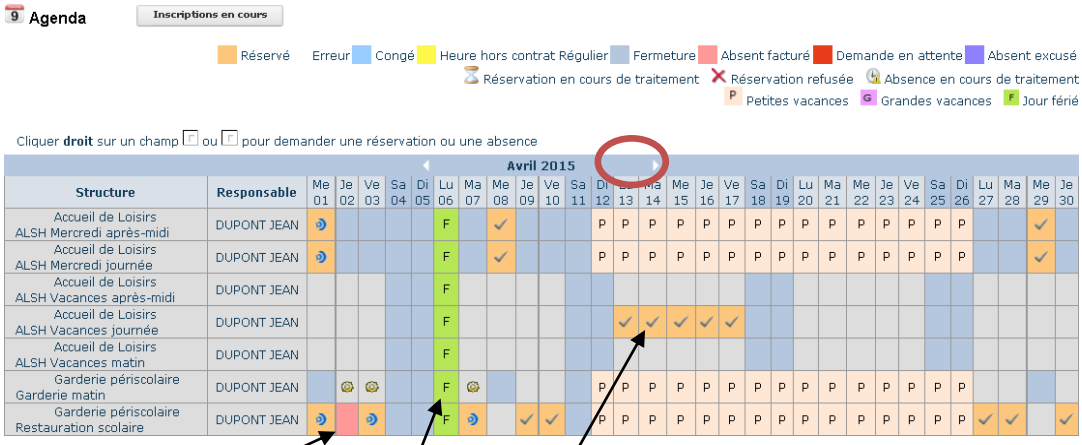

Indique que vous avez réservé la journée.

Indique que votre enfant était présent sur la journée.

Indique que votre enfant était présent sur la journée que vous aviez réservée.

d) Ce planning vous permet aussi de faire des demandes de réservation et des déclarations d'absence.

Pour cela vous devrez placer le curseur de la souris sur la ligne de la prestation voulue, sur le jour voulu, faire un clic droit et choisir « Demande de Réservation » ou « Déclarer une absence ».

Attention, si vous déclarez une absence vous devrez entrer la raison et la confirmer. **Vous devez toujours fournir une attestation en cas de raison médicale, en pièce jointe.**

ONGLET RELEVE DE COMPTE

Cet onglet vous permet, par année scolaire, de visualiser toutes vos factures et vos règlements.

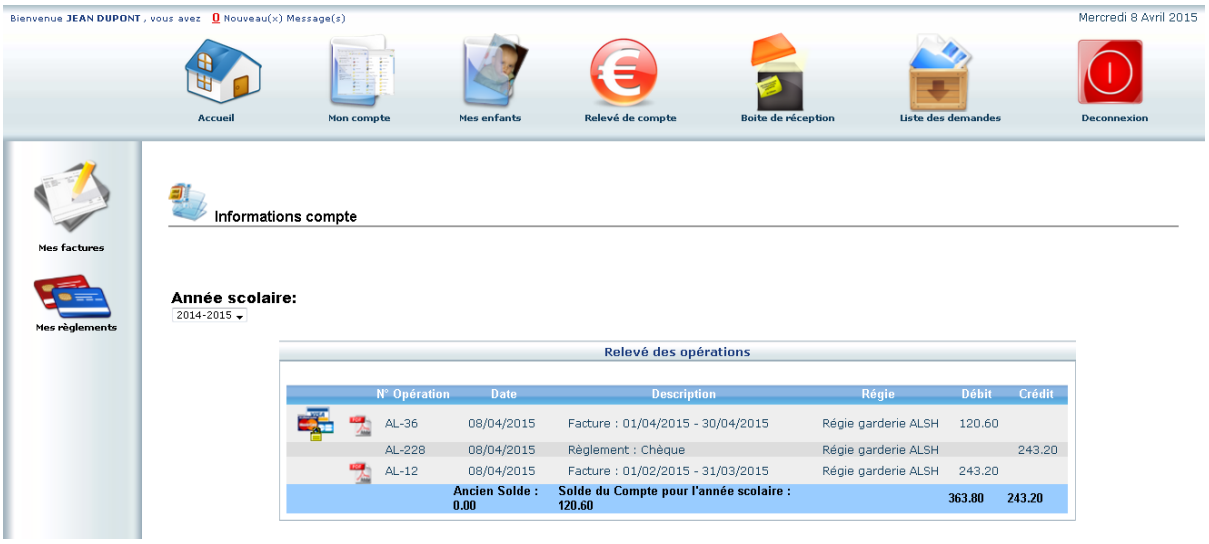

a) L'icône permet l'impression de la facture.

ONGLET BOITE DE RECEPTION

Boite de réception

Vous pourrez depuis ce menu :

Envoyer un message à la Maison de l'Enfant pour toute demande que vous pourriez avoir
Voir les messages que vous avez envoyés et les réponses qui vous auront été apportées
Voir les messages envoyés par votre structure d'accueil et y répondre
Voir les messages supprimés

ONGLET LISTE DES DEMANDES

Ici sont répertoriées toutes les demandes que vous avez faites datant de moins d'un mois, qu'elles aient été acceptées ou refusées.

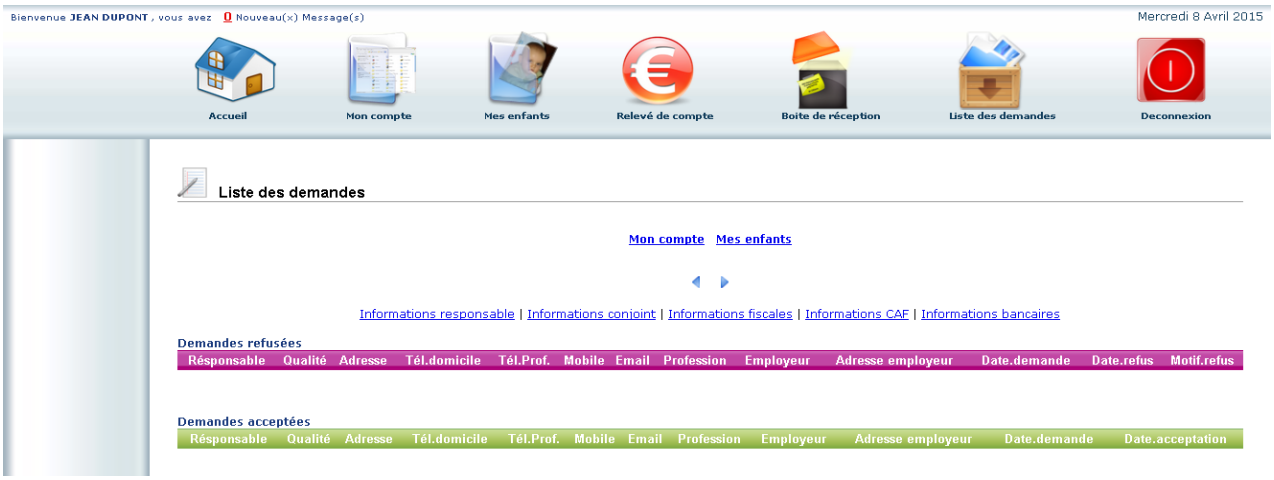

En cliquant sur « Mon compte » vous obtiendrez la liste des demandes concernant votre fiche famille.

En cliquant sur « Mes enfants » seront affichées les demandes spécifiques aux enfants : demande de réservation et déclaration d'absence.

Vous pourrez filtrer selon un type spécifique de demande en cliquant sur le type d'information recherchée (« Responsable », « Conjoint », « Fiscales »… ou « Autorisations », « Données sanitaires », « Réservations », « Absences »…)

DECONNEXION

Le bouton déconnexion vous redirigera vers le site de votre collectivité.